Cámara Cantabria

Indicador de Confianza Empresarial
Situación III Trimestre 2012 y Perspectivas IV Trimestre 2012

Evolución del Indicador de Confianza Empresarial

INDICADOR CONFIANZA EMPRESARIAL

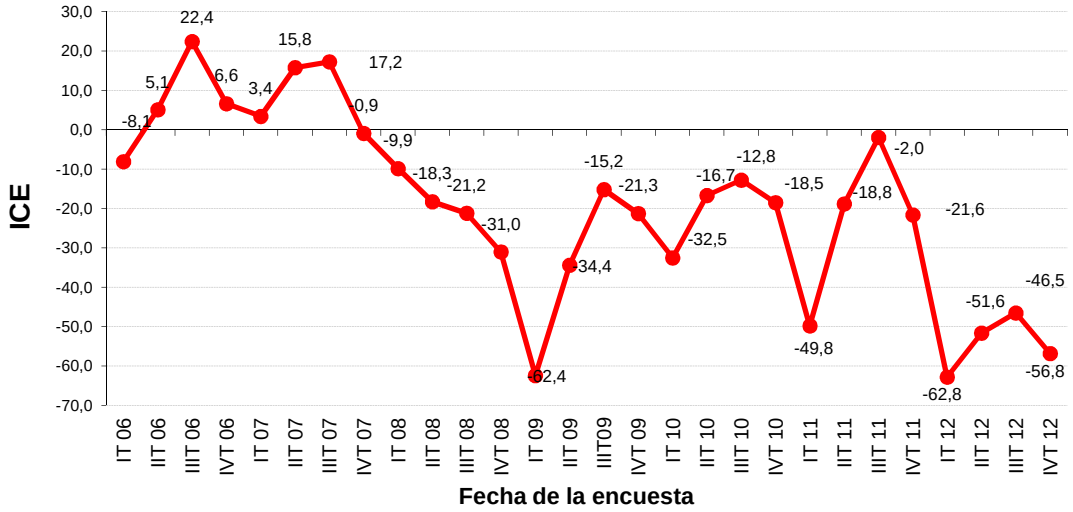

Fuente: Cámara de Comercio Cantabria

La confianza de los empresarios registra una caída superior a diez puntos respecto al valor observado en el trimestre anterior hasta alcanzar la cifra de -56,8 puntos.

Este debilitamiento de la confianza se debe a que las previsiones de evolución del negocio de cara al cuarto trimestre empeoran notablemente con respecto a la previsión de los trimestres previos.

El ICE varía entre -100 y +100: valores positivos indican avances, mientras que datos negativos señalan retroceso de la actividad.
El ICE es la media de las variables Situación y Expectativas.

SITUACIÓN Y EXPECTATIVAS

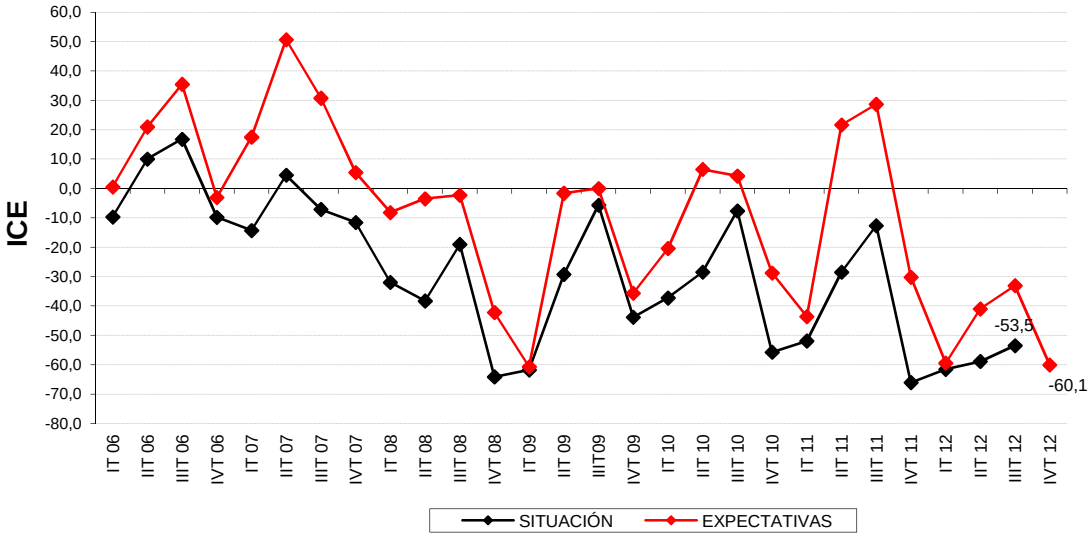

Fuente: Cámara de Comercio de Cantabria

El Indicador de Situación mejora en algo más de cinco puntos respecto al valor registrado en el trimestre anterior hasta alcanzar el valor de -53,5.
Pese al incremento, el indicador situación se mantiene por debajo de las expectativas previstas por los empresarios hace tres meses.

De cara a las Expectativas para el cuarto trimestre estas presentan una importante caída debido a las negativas previsiones en todos los sectores, con especial incidencia del hostelero.

Factores que limitan la actividad

El ranking de factores que limitan la actividad sigue liderado por la debilidad de la demanda, el 76,1% de los participantes en esta consulta se han inclinado por esta opción. La segunda posición la ocupan otras causas con un porcentaje de respuesta del 38,5%. El difícil entorno en el que se desenvuelve la economía junto con las medidas de ajuste puestas en práctica (aumento tipo general del IVA) y el elevado desempleo son las principales razones indicadas por los empresarios que han participado en esta consulta. Las dificultades financieras y el aumento de la competencia ocupan el tercer y cuarto puesto del ranking. Los trámites administrativos constituyen una traba en el desarrollo de la actividad para el 1,3% de los empresarios consultados.

	III Trim 11	IV Trim 11	I Trim 12	II Trim 12	III Trim 12	IV Trim 12
Debilidad de la demanda	49,7%	49,4%	64,1%	80,1%	74,3%	76,1%
Aumento de la competencia	15,4%	14,8%	9,2%	5,4%	5,4%	4,7%
Escasez de mano de obra adec.	0,0%	0,2%	0,0%	0,4%	0,3%	0,7%
Otras causas	53,1%	53,6%	37,2%	37,9%	38,3%	38,6%
Dificultades financieras	5,3%	7,6%	8,6%	6,2%	5,2%	7,7%
Insuficiencia de equipamiento	0,4%	0,1%	0,0%	0,0%	0,0%	0,0%
Trámites admvos. soportados	0,9%	1,1%	0,5%	1,3%	1,2%	1,3%

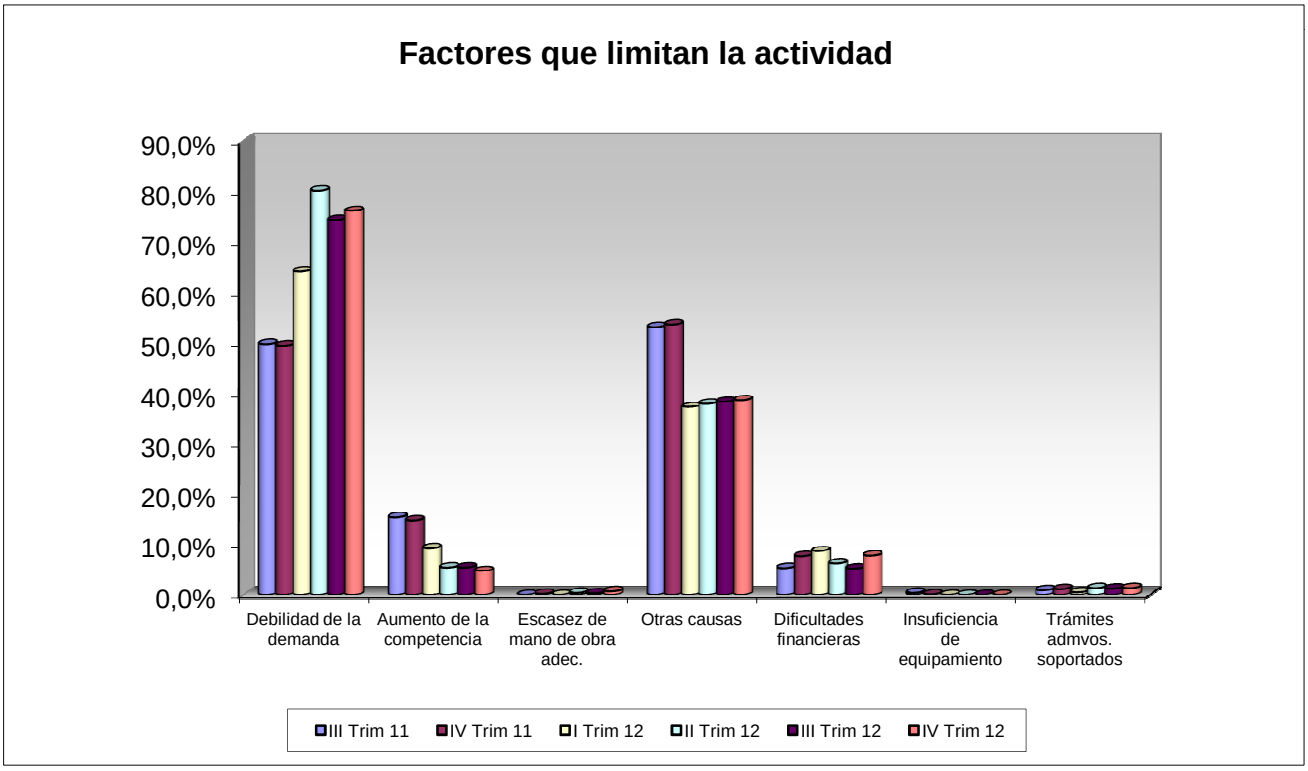

Fuente: Cámara de Comercio de Cantabria

Cámara Cantabria

Indicador de Confianza Empresarial por sectores

La confianza empresarial sigue en terreno negativo en todos los sectores económicos. La confianza se reduce en todos los sectores económicos, excepto el industrial, con especial incidencia en el sector hostelería y turismo tras la finalización de la temporada vacacional por excelencia.
En el sector industrial, el único que registra una mejora en la confianza de 1,5 puntos y alcanza el valor de -45 mientras que en el constructor el descenso es de -4,7 y se sitúa en la cifra de -61,2.

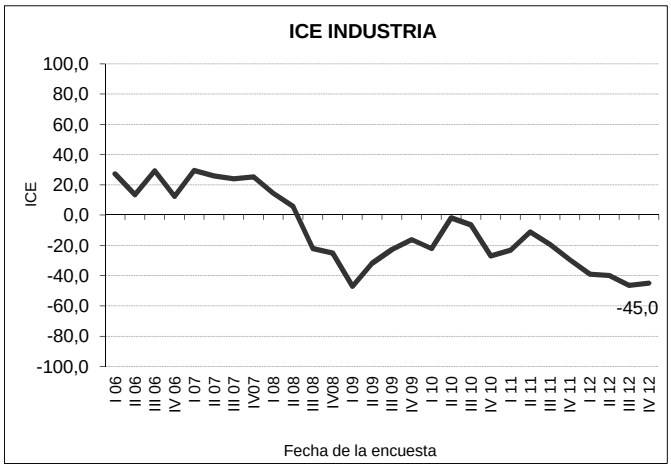

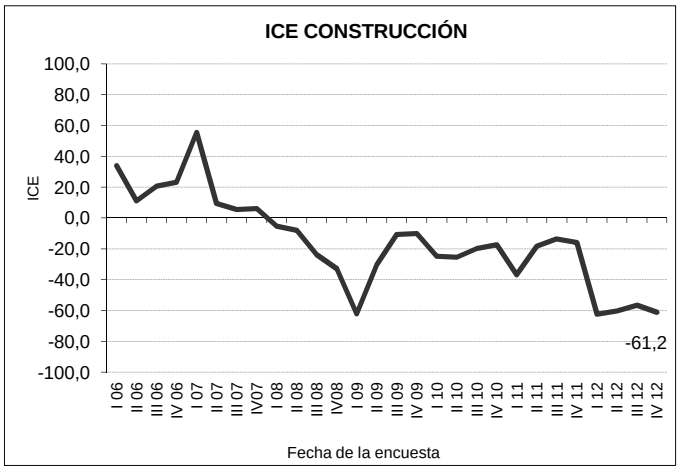

Dentro del sector servicios, todos los subsectores presentan caídas de distinta magnitud con especial incidencia en el sector hostelero y turístico debido a la peor evolución de las expectativas para el trimestre final del año. En el sector turismo el decrecimiento de la confianza es superior a venticinco puntos sitúandose en -65,3; en el sector comercio la caída es de casi cuatro puntos para alcanzar el valor de -60,3 puntos. En el resto de servicios la confianza se reduce en 2,4 puntos para situarse en la cifra de -37,4.

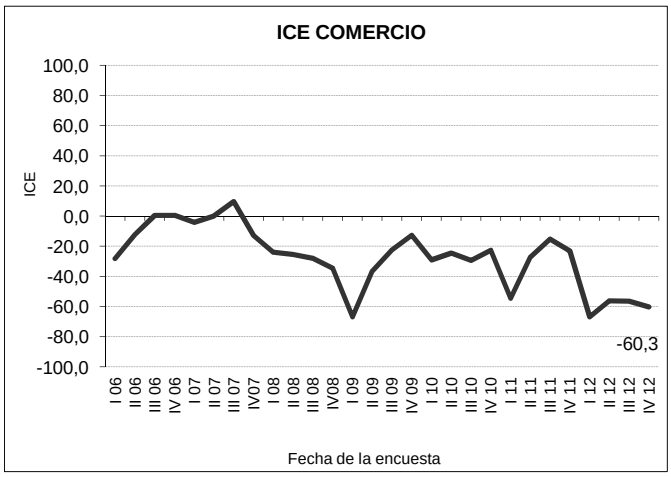

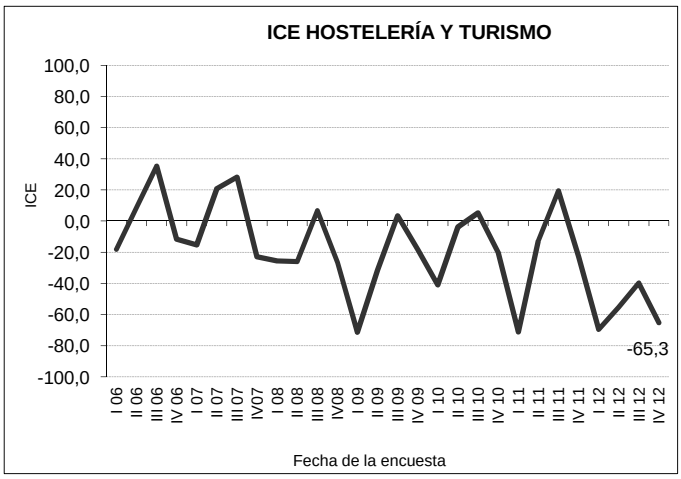

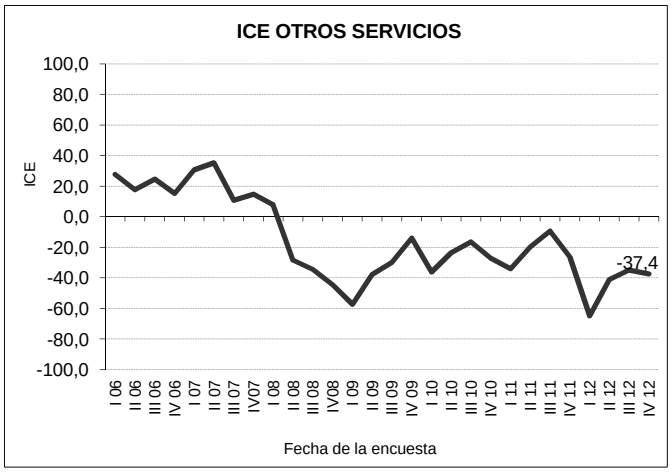

ICE

Fuente: Cámara de Comercio de Cantabria

Cámara Cantabria

Evolución del Indicador de Confianza Empresarial Armonizado

La confianza de los empresarios cántabros se sitúa en 104,4 puntos en el cuarto trimestre de 2012, lo que representa una bajada en la confianza de los empresarios cántabros de siete puntos y medio respecto al valor observado en el anterior trimestre. A nivel nacional, el indicador empeora en algo más de un punto hasta el valor de 98,8. Esta caída de la confianza se debe a que las expectativas de evolución de los negocios de cara al cuarto trimestre del año son desfavorables.

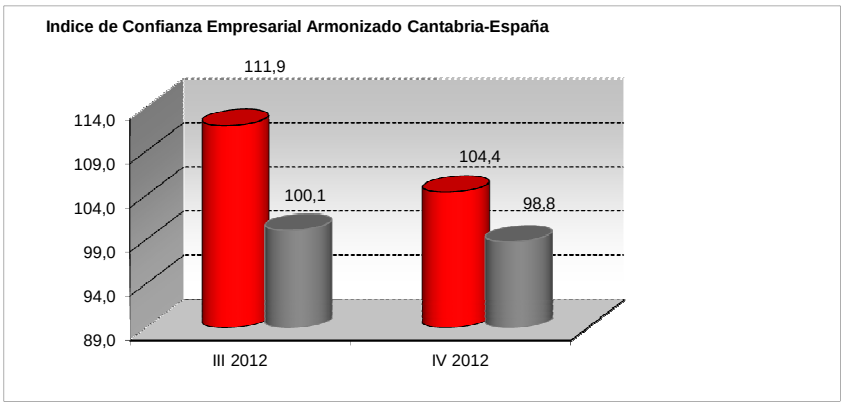

Fuente: Cámara de Comercio de Cantabria e Instituto Nacional de Estadística

P.1- En el tercer trimestre de 2012, en comparación con el trimestre anterior, ¿diría Vd. que en su negocio han aumentado, siguen igual o han disminuido...?

	Aumentado	Sigue igual	Disminuido
1.1 Facturación(volumen negocios)	27,2%	33,9%	38,8%
1.2 Empleo (personal contratado)	11,2%	78,1%	10,6%
1.3 Inversión	6,3%	88,1%	5,7%
1.4 Nivel de precios	10,3%	67,7%	22,0%
1.5 Exportaciones	20,5%	52,3%	27,3%

P.2- Durante el cuarto trimestre de 2012, en comparación con el tercer trimestre de 2012, ¿prevé Vd. que en su negocio aumenten, sigan igual o disminuyan...?

	Aumentará	Seguirá igual	Disminuirá
2.1 Facturación(volumen negocios)	4,9%	49,4%	45,7%
2.2 Empleo (personal contratado)	0,5%	87,3%	12,2%
2.3 Inversión	1,4%	93,8%	4,8%
2.4 Nivel de precios	5,2%	84,8%	10,0%
2.5 Exportaciones	19,5%	68,3%	12,2%

P.3- ¿Qué factores cree Vd. que limitan el nivel de actividad de su empresa o la marcha de su negocio?

3.1 Debilidad de la demanda	76,1%
3.2 Escasez de mano de obra adecuada	0,7%
3.3 Insuficiencia de equipamiento	0,0%
3.4 Dificultades financieras	7,7%
3.5 Aumento de la competencia	4,7%
3.6 Trámites administrativos soportados (número, tiempo y/o coste)	1,3%
3.7. Otras causas (especificar)	38,6%

Ficha técnica: Analizados 853 establecimientos con al menos un trabajador, distribuidos por Cantabria.

El margen de error máximo para un nivel de confianza del 95% es de +/-3,3%

Las variables SITUACIÓN y EXPECTATIVAS son la diferencia del porcentaje de respuestas favorables y desfavorables respecto a la valoración de la marcha de negocio en el trimestre que está acabando(situación) y para el trimestre que va a comenzar (expectativas) .

La confianza empresarial se obtiene al calcular la raiz cuadrada ((situación+200)*(expectativas+200))-200